



中国教育装备采购网 企业使用说明书

中国教育装备采购网

2016 年 6 月

从数字了解采购网

成立于 **2003** 年的中国教育装备采购网，**13** 年间专注教育装备领域，致力于为教育用户及装备供应商架设沟通与交流平台，是中国领先的教育装备行业综合服务平台。

多年的行业深耕与口碑使得中国教育装备采购网目前拥有 **3** 万多优质供应商在线、**200** 多万种产品、遍布全国 **31** 个省、市、自治区以及新疆生产建设兵团，以及 **5** 万买家在线询盘采购的规模。

采购网日点击量突破 **50** 万次，全站日均浏览者 **5** 万人次。

中国教育装备采购网逐步成为企业用户优先选择的网站，如今已然成为我国教育装备行业不可小觑的力量。



企业用户版

企业用户您好！

企业使用说明书是针对中国教育装备采购网的企业用户，制作的一款方便企业用户轻松操作企业展台以及企业前台的使用文档。

目录

企业用户版.....	3
节 1.01 注册和登录.....	5
(a) 注册.....	5
(b) 登录.....	8
(c) 账户信息修改常见问题.....	10
节 1.02 商铺信息管理.....	11
(a) 企业信息设置.....	11
(b) 资质荣誉设置.....	13
(c) 联系方式设置.....	13
(d) 分支机构设置.....	14
(e) 公司标志设置.....	15
(f) 公司图集设置.....	16
(g) 展台广告设置.....	17
节 1.03 发布资讯与产品管理.....	17
(a) 发布信息与资讯管理.....	17
(b) 发布商机与商机管理.....	18
(c) 招标信息管理.....	20
(d) 产品管理.....	21
(e) 发布商机常见问题.....	23
(f) 发布资讯常见问题.....	28
节 1.04 友情链接管理和企业留言管理.....	28
(a) 友情链接管理.....	28
(b) 企业留言管理.....	29
(c) 友情链接管理常见问题.....	30
节 1.05 订阅信息管理.....	30
(a) 订阅信息管理.....	30
(b) 订阅邮件记录.....	31
节 1.06 易拨通管理.....	32

节 1.01 注册和登录

(a) 注册

第一步：注册账号

如果您是新网站企业用户，您可以点击网站 <http://www.caigou.com.cn/> 首页（图 1.01-1）左上角单击“免费注册”会跳转到注册基本信息页面（图 2）

或者是登录 <http://user.caigou.com.cn> 直接跳转到企业登录基本信息页面（图 1.01-2）再点击立即注册就进入了注册页面（如图 1.01-3）



图 1.01-1（首页 www.caigou.com.cn）



图 1.01-2（用户登录页面 user.caigou.com.cn）

 中国教育装备采购网
www.caigou.com.cn 欢迎注册

中国领先的教育装备行业综合服务平台

用户登录信息 注册步骤： 1、填写用户登录信息 2、发布企业/院校信息 3、完成注册并等待审核

登录名： * 请填写登录名，3至20个字符，只能输入字母数字下划线，且必须字母开头

移动电话： * 请填写您的移动电话，通过验证后可使用手机号码登录

手机验证码： 获取短信验证码 * 请填写手机验证码，只有在填写验证码后才可通过手机验证

电子信箱： * 请填写您的电子信箱，通过验证后可使用电子信箱登录

请设置密码： * 请填写登录密码，6-16位字母数字下划线，不允许使用汉字

请确认密码： * 请再次填写登录密码，6-16位字母数字下划线，不允许使用汉字

验证码：  * 请填写验证码

网站协议： ☒ 我已阅读并同意《中国教育装备采购网用户服务协议》相关条款

信息提交

图 1.01-3（注册页面）

第二步：完善企业信息

恭喜您完成了基础的注册步骤，建议您进入下一步，完善企业信息页面（图 1.01-4&图 1.01-5）

发布单位信息

注册步骤： 1、填写用户登录信息 2、发布企业/院校信息 3、完成注册并等待审核

发布类型：	<input type="text" value="-- 请选择 --"/>	* 请选择您的单位类型
单位名称：	<input type="text"/>	* 请填写您的企业/院校名称，200字符以内
所在城市：	<input type="text" value="-- 请选择 --"/>	* 请选择您的单位所在地
通信地址：	<input type="text"/>	* 可以填写英文，200个字符以内
单位介绍：	<input type="text"/>	* 请填写您的单位简介，本信息将展示在您的展台
办公电话：	<input type="text"/>	请填写您的单位电话，50字符以内
传真号码：	<input type="text"/>	请填写您的单位传真，50字符以内
企业官网：	<input type="text" value="例如:http://www.caigou.com.cn"/>	请填写您的单位官方网站，200字符以内
单位标示：	<input type="button" value="选择文件"/> 未选择任何文件	请上传您的企业/单位的标示 (Logo)

您的详细信息

真实姓名：	<input type="text"/>	* 可以填写英文，30个字符以内
性别：	<input checked="" type="radio"/> 男 <input type="radio"/> 女	
工作职务：	<input type="text"/>	* 可以填写英文，100个字符以内

立刻发布

图 1.01-4

图 1.01-5

第三步：完成注册并等待审核。

填写信息越完整越准确，审核通过几率越高。

审核会在您注册后的一个工作日内完成。

(b) 登录

第一步：您可以点击首页左上角的“立即登录”进入登录页面。



图 1.01-6

第二步：在输入框中输入您的登录名与密码，若输入正确，即可完成登录。



图 1.01-7

第三步：为了让买家第一时间联系到您，我们会提示您完善企业信息。



图 1.01-8

第四步：请您将公司信息填写完整，审核通过后将会显示在采购网上，以便买家更全面、真实的了解您。

 中国教育装备采购网
www.caigou.com.cn

中国领先的教育装备行业综合服务平台

欢迎注册

网站首页 | 会员服务 | 加入收藏 | 意见反馈

发布单位信息

注册步骤： 1、填写用户登录信息 2、发布企业/院校信息 3、完成注册并等待审核

发布类型： -- 请选择 -- * 请选择您的单位类型

单位名称： * 请填写您的企业/院校名称，200字符以内

所在城市： -- 请选择 -- * 请选择您的单位所在地

通信地址： * 可以填写英文，200个字符以内

单位介绍： * 请填写您的单位简介，本信息将展示在您的展台

办公电话： 请填写您的单位电话，50字符以内

传真号码： 请填写您的单位传真，50字符以内

企业官网： 例如: http://www.caigou.com.cn 请填写您的单位官方网站，200字符以内

单位标示： 选择文件 未选择任何文件 请上传您的企业/单位的标示 (Logo)

您的详细信息

图 1.01-9

(c) 账户信息修改常见问题

1. 如何修改个人资料？

如果你要修改注册时候的个人资料，点击修改个人资料（如图 6）

要注意的是，如果您的手机号和邮箱已经绑定过（请观察下图上面手机号和邮箱已经被大括号括起来了，即已被绑定），那么您只能修改真实姓名、性别以及工作职务。



The screenshot displays the 'Personal Information Management' interface. The sidebar on the left contains the following sections:

- 个人信息管理
 - 修改个人资料 (highlighted with a red box)
 - 修改登录密码
- 资讯信息管理
 - 发布资讯信息
 - 资讯信息管理
- 商机信息管理
 - 发布商机信息
 - 商机信息管理
 - 推荐产品设置
 - 产品目录管理
- 政府采购管理
 - 招标信息管理

The main area, titled '用户信息', contains the following fields:

- 登录名: woshiceshihao
- 移动电话: {15001028359} (indicated as bound)
- 手机验证码: (empty) [获取短信验证码] (button)
- 电子信箱: {378061038@qq.com} (indicated as bound)
- 真实姓名: lili (highlighted with a red box)
- 性别: ☐ 男 ☒ 女
- 工作职务: 技术助理 (highlighted with a red box)

A red box encloses the '真实姓名', '性别', and '工作职务' fields, along with the '保存' (Save) button. A red arrow points from the '修改个人资料' link in the sidebar to the '真实姓名' field.

图 1.01-10

如果您点开后的页面，电话或者邮箱没有大括号标志的话，那么需要点击获取短信验证码和填写邮箱进行验证手机号和邮箱的操作。操作成功后，你再点击就会出现上图所示。

2. 如何修改登录名？

这一项目目前企业用户无法自行修改，如实在需要修改，请致电客服人员：010-82090500。

3. 如何修改已经验证过的手机号？

这一项目目前企业用户无法自行修改，如实在需要修改，请致电客服人员：010-82090500。

4. 如何修改已经验证过的电子信箱？

这一项目目前企业用户无法自行修改，如实在需要修改，请致电客服人员：010-82090500。

节 1.02 商铺信息管理

(a) 企业信息设置

企业在注册时候填写的企业信息可以从这里看到，并且还有些具体内容需要您填写，这些填写后的内容会显示到企业展台的，所有的浏览者都可以看到您公司的企业信息。



个人信息管理

- 修改个人资料
- 修改登录密码

资讯信息管理

- 发布资讯信息
- 资讯信息管理

商机信息管理

- 发布商机信息
- 商机信息管理
- 推荐产品设置
- 产品目录管理

政府采购管理

- 招标信息管理

友情链接管理

- 友情链接管理

***单位名称:** 中国教育装备采购网

请用中文完整填写在工商局注册的单位全称。地区、字号、经营行业、单位体制，如：北京市教育装备有限公司；

***工商注册号:** 请填写工商注册号

请按照工商营业执照真实填写；

***营业执照:** [上传文件](#)

***单位类型:** 国有企业 ▼ **员工人数:** 1-9人 ▼

***经营模式:** 厂商 ▼

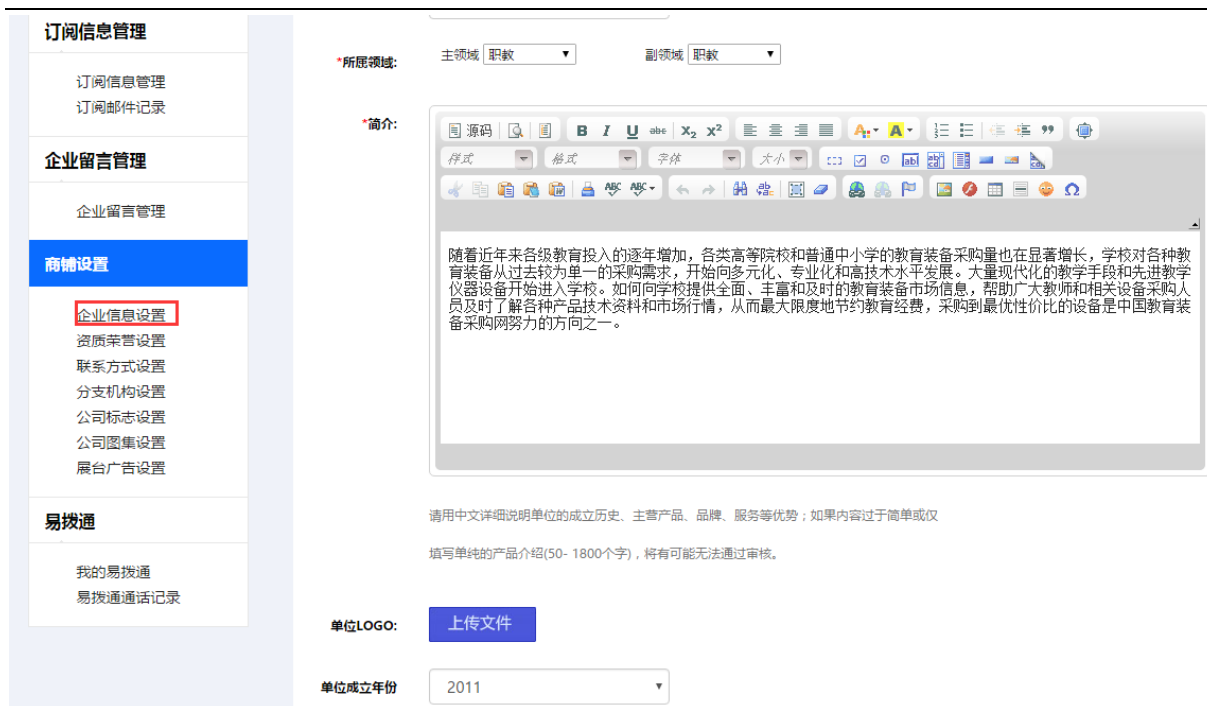
***主营产品线:** 录播系统

***主营产品关键词:** 录播 123 123

***单位地址:** 北京 ▼ 北京 ▼ 海淀区 ▼

：

图 1.02-1



订阅信息管理

订阅信息管理
订阅邮件记录

企业留言管理

企业留言管理

商铺设置

企业信息设置
资质荣誉设置
联系方式设置
分支机构设置
公司标志设置
公司图集设置
展台广告设置

易拨通

我的易拨通
易拨通通话记录

*所属领域: 主领域 职教 副领域 职教

*简介:

随着近年来各级教育投入的逐年增加,各类高等院校和普通中小学的教育装备采购量也在显著增长,学校对各种教育装备从过去较为单一的采购需求,开始向多元化、专业化和高技术水平发展。大量现代化的教学手段和先进教学仪器设备开始进入学校。如何向学校提供全面、丰富和及时的教育装备市场信息,帮助广大教师和相关设备采购人员及时了解各种产品技术资料和市场行情,从而最大限度地节约教育经费,采购到最优性价比的设备是中国教育装备采购网努力的方向之一。

请用中文详细说明单位的成立历史、主营产品、品牌、服务等优势;如果内容过于简单或仅填写单纯的产品介绍(50-1800个字),将有可能无法通过审核。

单位LOGO: 上传文件

单位成立年份: 2011

图 1.02-2



易拨通

我的易拨通
易拨通通话记录

请用中文详细说明单位的成立历史、主营产品、品牌、服务等优势;如果内容过于简单或仅填写单纯的产品介绍(50-1800个字),将有可能无法通过审核。

单位LOGO: 上传文件

单位成立年份: 2011

*注册资本: 1 万

*法定代表人:

立刻发布

图 1.02-3

点击立即发布,待工作人员审核成功后,您的展台显示的效果是这样的。



图 1.02-4

(b) 资质荣誉设置

点击商铺下的资质荣誉设置后，点击添加资质荣誉就会出现下图所示。这项主要是添加公司的荣誉证书一类的选项，可以为企业添加客户对企业的认知好感度。

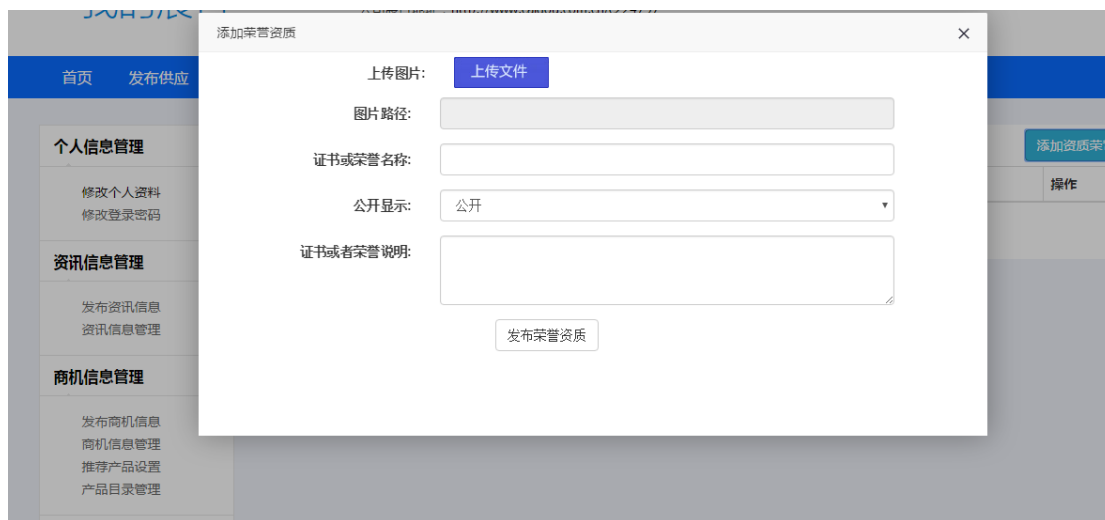


图 1.02-5

(c) 联系方式设置

联系方式设置分为两种，一种是已经注册会员的，可以输入会员名称进行搜索并编辑。



图 1.02-6

第二种是您不是注册会员，那么您需要添加您的信息并提交。

图 1.02-7

最终完成后。显示到企业展台是这样的，客户会根据您填写的联系方式联系您。

产品目录

- 实验仪器及装置
- 信息化设备
- 多媒体视听设备

联系我们

中国教育装备采购网

联系人: liu

手机号: { }

电话: 010-89090500

传真: 010-89090568

地址: 北三环西路11号

邮编: 010-89090500

[在线留言]

企业简介

随着近年来各级教育投入的逐年增加，各类高等院校和普通中小学的教育装备采购量也在显著增长，学校对各种教育装备从过去较为单一的采购需求，开始向多元化、专业化和高水平发展。大量现代化的教学手段和先进教学仪器设备开始进入学校。如何向学校提供全面、丰富和及时的教育装备市场信息，帮助广大教师和相关设备采购人员及时了解各种产品技术资料和市场行情，从而最大限度地节约教育经费，采购到最优性价比的设备是中国教育装备采购网努力的方向之一。

企业详情

主营产品:	录播系统		
单位性质:	国有企业	经营模式:	经销商
员工规模:	51-100人	所属行业:	IT/校园网/多媒体
客户分布:	全国	市场占有率:	50%以上
经营领域:	高校职教基教幼教	年营业额:	5000万-1亿

关于我们 联系我们 广告服务 会员服务 法律声明

E-mail: caigou@263.net 地址: 北京市海淀区北三环西路11号首都体育学院 电话:010-82090500 传真: 010-82090568

北京市公安局海淀分局备案第1101083696号 京ICP证050368号

图 1.02-8

(d) 分支机构设置

如果您的企业有很多其他的分支机构，可以添加分支机构的信息，添加完成后，会在企业展台首页，

显示在左侧栏目中。



The screenshot shows a web form titled "添加分支机构" (Add Branch Institution). The form contains the following fields and controls:

- 分支机构名称:** A text input field.
- 业务联系邮箱:** A text input field with a placeholder "请输入常用的电子邮箱, 便于业务开展".
- 业务联系电话:** A section containing a "固定电话" label, a "区号" (Area Code) input field, a hyphen separator, and a "电话号码" (Phone Number) input field.
- 传真:** A text input field.
- 联系地址:** A dropdown menu with "-- 请选择 --" and a "详细地址" (Detailed Address) text input field below it.
- 邮编:** A text input field with a placeholder "请输入邮政编码".
- 提交按钮:** A button labeled "添加" (Add).

1.02-9

(e) 公司标志设置

点击上传即可上传公司的 logo, 并会显示到企业展台首页。您也可以点击导航栏上面的展台 LOGO 更换。



The screenshot shows the "上传文件" (Upload File) interface for setting a company logo. The interface includes:

- Navigation Bar:** A blue bar with links: "发布求购" (Post Purchase), "发布新闻" (Post News), "反馈信息" (Feedback Information), "展台广告" (Exhibition Stand Ad), and "展台LOGO" (Exhibition Stand LOGO).
- Logo Preview:** A large area showing the current logo, which is the "中国教育装备采购网" (China Education Equipment Procurement Network) logo with the URL "www.caigou.com.cn".
- Upload Button:** A blue button labeled "上传文件" (Upload File).
- Submit Button:** A blue button labeled "提交" (Submit).

1.02-10

(f) 公司图集设置

可以添加企业图片, 上传后, 工作人员会进行审核, 审核通过后, 会显示在企业展台首页。如图 1.02-12



图 1.02-11



图 1.02-12

(g) 展台广告设置

您可以上传展台广告，展台广告上传成功后会显示在企业展台首页的顶部导航栏下面，要注意的是图片尺寸是有要求的：**1180*150**



图 1.02-13

节 1.03 发布资讯与产品管理

(a) 发布信息与资讯管理

点击发布资讯信息，就会弹出新闻表单，点击提交后，工作人员审核后，会显示到中国教育装备采购网前台里面的企业动态里面。

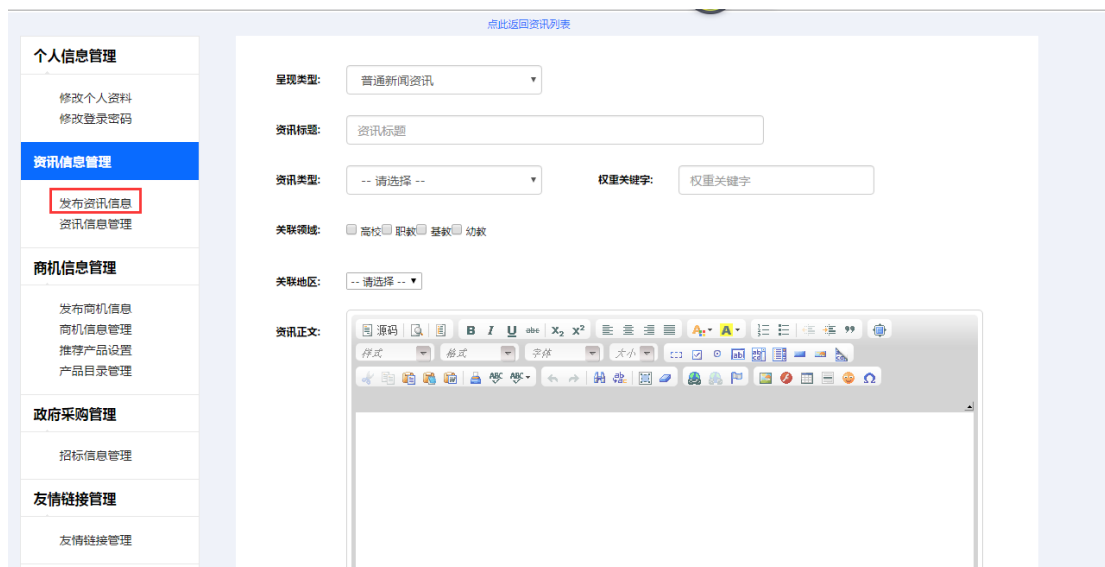


图 1.03-1

点击提交后，在资讯信息管理里面可以看到刚刚发布的资讯，刚提交后是未审核状态，如果审核通

过的话，会在审核状态出现已上架字样。

您也可以对资讯进行编辑以及删除处理，直接点击即可。



图 1.03-2

(b) 发布商机与商机管理

新版企业后台的发布商机和产品已经合为一体，所以不管您是想发布商机还是产品，都要点击发布商机表单哦。

商机表单分为供应、求购、代理、二手、合作、其他，其中供应和求购可以在企业展台导航栏的**最新供应**和**最新求购**直接点击进入填写表单页面。

请您按照你想发布信息的类型，在商机类型选择即可跳转到相应表单。下图是表单的类目。

商机类型：☒ 供应信息 ☐ 求购信息 ☐ 代理信息 ☐ 二手信息 ☐ 合作信息 ☐ 其他信息

* 产品名称：

* 产品型号：

产品品牌：

* 关联领域：☐ 高校 ☐ 职教 ☐ 基教 ☐ 幼教

* 产品产地：

输入关键字筛选产品线分类：

* 关联产品线：

- 请选择 --
- 电工仪器仪表 >> 实验室及便携式电表
- 电工仪器仪表 >> 实验室及便携式电表 >> 万用表
- 电工仪器仪表 >> 实验室及便携式电表 >> 直流安培表
- 电工仪器仪表 >> 实验室及便携式电表 >> 直流电流表
- 电工仪器仪表 >> 实验室及便携式电表 >> 直流毫安表
- 电工仪器仪表 >> 实验室及便携式电表 >> 直流微安表
- 电工仪器仪表 >> 实验室及便携式电表 >> 交流电流表
- 电工仪器仪表 >> 实验室及便携式电表 >> 交流电压表
- 电工仪器仪表 >> 实验室及便携式电表 >> 直流电压表

产品目录：

图 1.03-3


产品目录： --已发表的产品目录-- ▼

* 参考价格： 元 为您的产品更容易纳入用户询盘的参考范围，请填写参考价（注：不能填写0）

促销价格： 元 促销时间： --

权重关键字：

案例学校：

产品图片： ☒ 勾选后，产品图片插入到详细说明中；点击  手动插入到洋说明中；

有效期： ▼

是否是核心产品： ☐ 是核心产品 ☒ 非核心产品

关联资讯： --已发表的资讯列表-- ▼

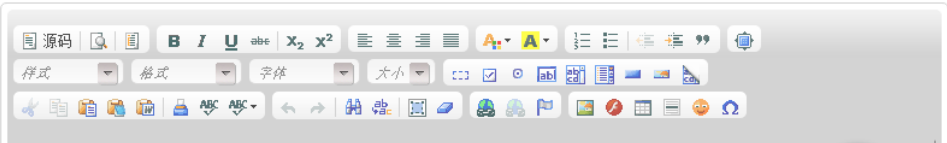


图 1.03-4

产品图片： ☐ 产品图片插入到洋说明中

详细说明：

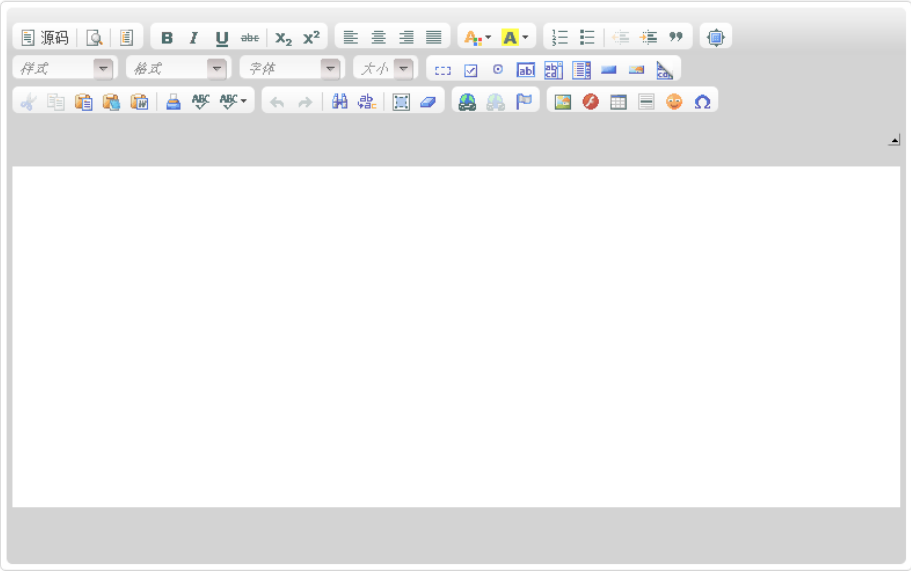


图 1.03-5

发布后的商机与产品可以在商机信息管理里面查看（如图 1.03-6），并且待工作人员审核，审核通过后，与资讯一样，会出现已上架字样。会直接显示在中国教育装备采购网的前台，相应分类或领域下。

您可以对您发布的商机或者产品进行编辑、删除等操作。

要注意的是如果您编辑了很多产品，请选择编辑过的产品，点击一键重发，即可变为待审核的商机，

注意：一键重发功能有效范围为有报价且已审核的供应商，或已审核的非供应商
修改商机和提交报价会将审核状态修改为待审核状态
已删除的商机不计入到商机发布上限中，在修改商机或提交报价后自动恢复为待审核状态
如果已达到发布商机上限，则已删除的商机无法修改和提交报价

所有(18)	上架(2)	待审(1)	驳回(15)	已删(0)	商机标题:	<input type="text"/>	查询
一键重发	有效期为:	<input type="text" value="一月"/>	批量提交报价	删除选中商机			
<input type="checkbox"/> 全选	类型	商机标题/产品名称	报价	有效期间	状态	操作	
<input type="checkbox"/>	供应	3D打印机-SUPER ABC	<input type="text" value="3500.00"/>	2016-06-02 2016-07-02 有效期: 30天	待审核	<input type="button" value="编辑"/>	<input type="button" value="提交报价"/>
<input type="checkbox"/>	供应	录播系统	<input type="text" value="9800.00"/>	2016-06-02 2016-07-02 有效期: 30天	已上架	<input type="button" value="编辑"/>	<input type="button" value="提交报价"/>
<input type="checkbox"/>	求购	哼哼哈哈	非供应信息 无需报价	2016-05-31 2016-06-30 有效期: 30天	拒审: 产品名称不规范	<input type="button" value="编辑"/>	<input type="button" value="提交报价"/>
<input type="checkbox"/>	供应	dsd	<input type="text" value="3440.00"/>	2016-05-31 2016-06-30 有效期: 30天	拒审: 产品名称不规范	<input type="button" value="编辑"/>	<input type="button" value="提交报价"/>
<input type="checkbox"/>	供应	箱式淋雨实验设备	<input type="text" value="30000.00"/>	2016-06-02 2016-08-31 有效期: 90天	已上架	<input type="button" value="编辑"/>	<input type="button" value="提交报价"/>

图 1.03-6

您可以发布招标公告，点击提交，待工作人员审核后，您的招标公告就会显示到中国教育装备采购网首页的“政府采购”栏目下了。（注：此功能仅用于发布招标公告，而非求购信息。）

增加招标公告

×

公告类型:

招标公告

标题:

编号:

招标单位:

关键字:

关联地区:

-- 请选择 --

开始时间:

结束时间:

是否公开:


☐ 所有人可见


文件:

上传文件

正文:

源码





B


I


U


abc


x_2


x^2






































































样式


格式


字体


大小


















































































ABC



















































































图 1.03-7

(d) 产品管理

1) 推荐产品设置

点击推荐产品设置，可以看到已经审核通过的产品，点击排序后点击更新可以调换产品的显示位置顺序，如果您想取消某个产品在推荐产品栏目下的显示，您可以点击取消推荐，则此产品不会显示在企业展台首页的推荐产品栏目下。

产品标题:

查询

标题	创建时间	排序	操作
LINXEE智能触摸一体机	2016/5/6 9:08:16	<div>1</div> <div>更新</div>	<div>取消推荐</div>
55寸智能触控一体机	2016/5/6 9:08:16	<div>2</div> <div>更新</div>	<div>取消推荐</div>
55寸触控一体机	2016/5/6 9:08:16	<div>3</div> <div>更新</div>	<div>取消推荐</div>
智慧教育云平台	2016/5/6 9:08:16	<div>4</div> <div>更新</div>	<div>取消推荐</div>
教育信息化云平台	2016/5/6 9:08:16	<div>5</div> <div>更新</div>	<div>取消推荐</div>
教育信息化云平台	2016/5/6 9:08:16	<div>6</div> <div>更新</div>	<div>取消推荐</div>
智能灯光窗帘	2016/5/6 9:08:16	<div>7</div> <div>更新</div>	<div>取消推荐</div>
70寸智能触控一体机热销	2014/1/2 15:49:00	<div>8</div> <div>更新</div>	<div>取消推荐</div>

图 1.03-8

注：产品推荐的排序方式为数字从大到小排列

推荐产品会出现在下图的企业展台的推荐产品栏目下。



图 1.03-9

2) 产品目录管理

您可以在发布产品前，为产品添加一级目录以及二级目录。如下图

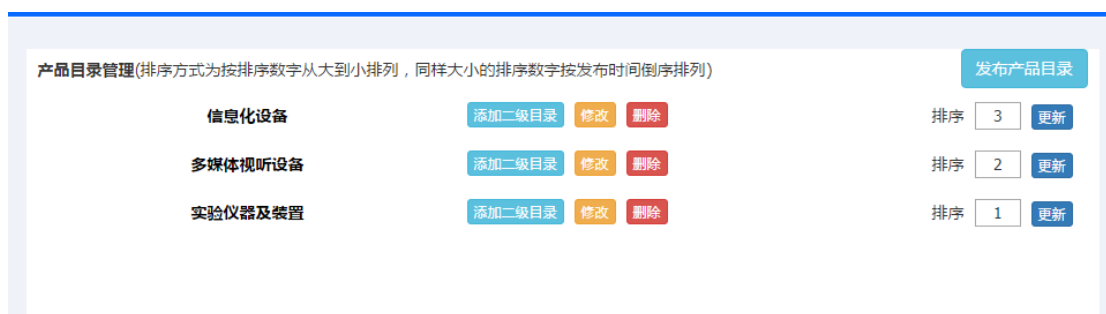


图 1.03-10

在发布商机的时候，填写的表单中有一项是产品目录，点击你已经设置过的产品目录项。

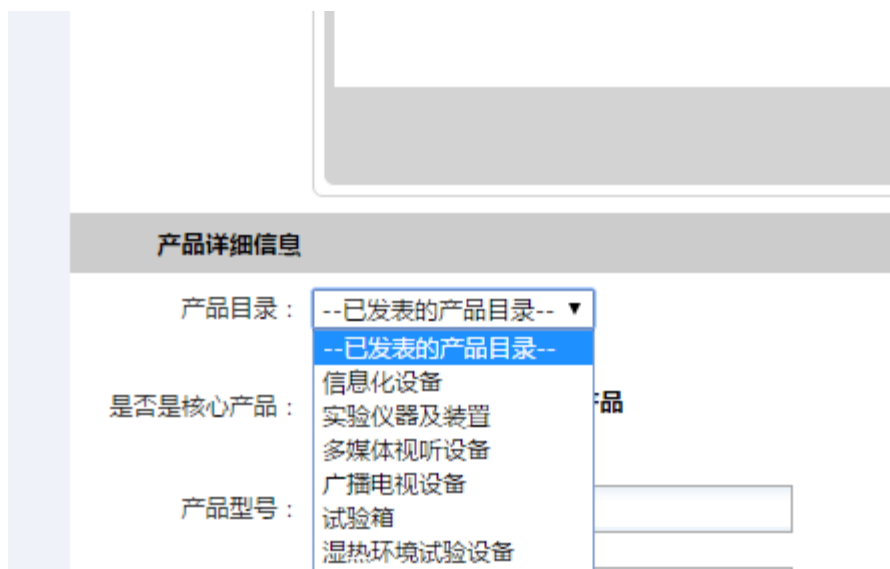


图 1.03-11

发布成功后，就会显示在企业展台的前台左侧。如下图（注：产品目录的排序方式为数字从大到小排列）



图 1.03-12

(e) 发布商机常见问题

1.为什么我一点“反馈信息”“展台广告”以及“展台 LOGO”会显示完善信息页面？

这三项功能是在完善企业信息资料的基础上才能使用的。请您先将信息填写完整。如下图。



中国教育装备采购网 欢迎注册
www.caigou.com.cn
中国领先的教育装备行业综合服务平台

网站首页 | 会员服务 | 加入收藏 | 意见反馈 | 联系客服

发布单位信息 注册步骤： 1、填写用户登录信息 2、发布企业/院校信息 3、完成注册并等待审核

发布类型： -- 请选择 -- * 请选择您的单位类型

单位名称： * 请填写您的企业/院校名称，200字符以内

所在城市： -- 请选择 -- * 请选择您的单位所在地

通信地址： * 可以填写英文，200个字符以内

单位介绍： * 请填写您的单位简介，本信息将展示在您的展台

办公电话： 请填写您的单位电话，50字符以内

传真号码： 请填写您的单位传真，50字符以内

企业官网： 例如:http://www.caigou.com.cn 请填写您的单位官方网站，200字符以内

单位标示： 选择文件 未选择任何文件 请上传您的企业/单位的标示 (Logo)

您的详细信息

真实姓名： * 可以填写英文，30个字符以内

图 1.03-13

2.如何发布供应产品？

新版网站的商机和产品发布合为一体。所以不管您是想发布商机还是产品，都要点击发布商机表单哦。如下图。



图 1.03-14

3.关于产品名称的填写

“产品名称”一栏只能写产品名称，不能增加前缀或者后缀，否则会拒审。

4. “权重关键字”有什么作用？该怎么填写？

(1) 搜索引擎优化；

(2) 用户在采购网搜索时，会根据标题和权重关键字进行模糊匹配。

“权重关键字”填写：

尽可能用简单文字突出产品最特别最具竞争力的功能性词汇；

请填写 1-3 个关键词。

5. “搜产品线”是什么意思？我该填写什么？

图 1.03-15

在“搜产品线”一栏应该输入您要发布产品的关键词，例如“试管”或者“3D 打印机”或者“录播”等等。输入这些关键词后，内容框下方的“请选择”处会自动筛选出所有包含您在“搜产品线”中输入的关键词的类别选项，您仅需手动选择最相关的那一项即可。

图 1.03-16

6. “案例学校” 应该怎么填写？

罗列此产品的所应用的院校，体现专业性，也帮助其他院校采购做参考。填写完之后，会以“应用学校：XXXX”的形式显示在产品中心页面（如图 1.03-18）。

修改登录密码

资讯信息管理

发布资讯信息
资讯信息管理

商机信息管理

发布商机信息
商机信息管理
推荐产品设置
产品目录管理

政府采购管理

招标信息管理

友情链接管理

友情链接管理

订阅信息管理

订阅信息管理
订阅邮件记录

企业留言管理

企业留言管理

商铺设置

企业信息设置

* 产品名称:

* 产品型号:

产品品牌:

* 关联领域: ☐ 高校 ☐ 职教 ☐ 幼教 ☐ 幼教

* 产品产地: -- 请选择 --

输入关键字筛选产品线分类:

-- 请选择 --
实验室耗材 >> 玻璃器皿 >> 皿管类 >> 试管
实验室耗材 >> 金属制品 >> 试管架
实验室耗材 >> 其它 >> 试管刷

* 关联产品线:

产品目录: -- 已发表的产品目录 --

* 参考价格: 0 元 为您的产品更容易纳入用户检索的参考范围, 请填写参考价 (注: 不能填写0)

促销价格: 0 元 促销时间: --

权重关键字:

案例学校:

产品图片: ☒ 勾选后, 产品图片插入到详细说明中; 点击

有效期: 一个月

是否是核心产品: ☒ 是核心产品 ☐ 非核心产品

图 1.03-17

1111测试 1111

参考价格: ¥1111.00

品 牌: 1111

产品型号: 1111

适用范围: 高校

所在地区: 北京

应用院校: 重庆大学

上架时间: 2016-06-08

与企业取得联系时请告知该信息获取自中国教育装备采购网

图 1.03-18

7.关于产品图片的常见问题：



图 1.03-19

(1) 上传的产品图片会显示在哪里？

上传的产品图片会显示在产品库的搜索结果列表中，也会展示在该条信息的详情页面上。

(2) 产品图片上传小知识点：

1) 上传图片大小不能超过 300Kb



图 1.03-20

2) 图片文件名请不要过长，也不要包含标点符号，图片格式支持 jpg ,jpeg, gif 等常用图片格式；

8. “是否是核心产品”一栏中，选择的标准是？

核心产品是您公司主要宣传的产品，在产品搜索列表中显示的产品。

9. 发布产品审核一般要多久？

产品审核会在您注册后的一个工作日内完成。

10. 发布产品条数有上限吗？

依据不同会员级别来定，VIP 会员发布产品上限 5000 条，金牌会员发布产品上限 2000 条，

基础会员发布产品上限 1000 条。

(f) 发布资讯常见问题

1. 资讯标题有字数限制吗？

15-18 个汉字。

2. 资讯审核一般要多久？

资讯审核会在您注册后的一个工作日内完成。

3. 发布资讯篇数有上限吗？

根据不同会员级别来定。基础会员 3 篇/年，金牌会员 12 篇/年，VIP 会员没有限制。
免费会员没有发布资讯权限。

节 1.04 友情链接管理和企业留言管理

(a) 友情链接管理

添加友情链接，您可以点击添加友情链接

[加入收藏](#) [设为首页](#)



图 1.04-1

如下图，添加友情链接名称以及地址。

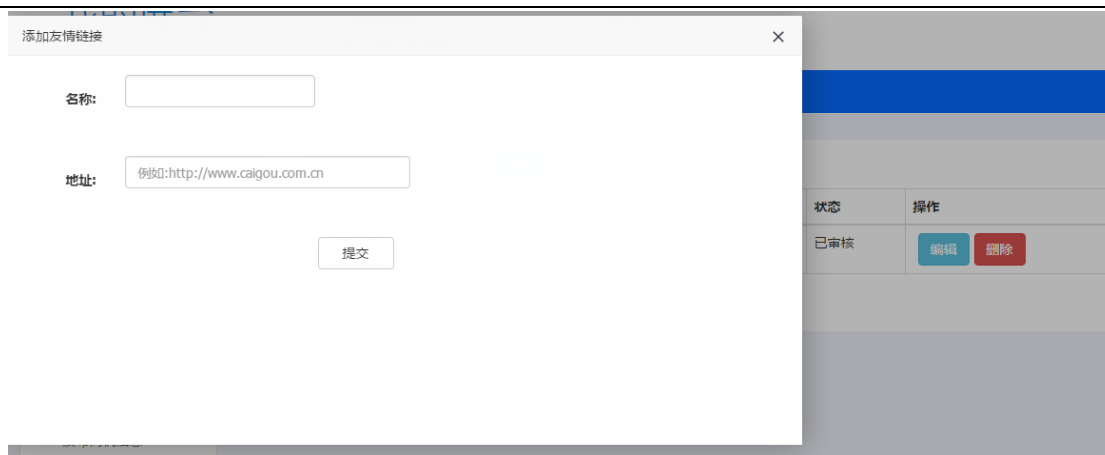


图 1.04-2

提交后，待工作人员审核后，会直接显示在企业展台首页的友情链接栏目下。如下图



图 1.04-3

(b) 企业留言管理

有客户给您留言后，您所有的留言就会显示在企业留言管理里面，您可以进行详细留言信息的查看，以及删除。

类型	留言	发布时间	操作	信息来源
企业留言	您好，我对贵公司的产品感兴趣，请发送	2016/6/2 14:56:45	删除 详细信息	
企业留言	您好，我对贵公司的产品感兴趣，请发送	2016/6/2 14:56:45	删除 详细信息	
企业留言	您好，我对贵公司的产品感兴趣，请发送	2016/6/2 14:56:45	删除 详细信息	
产品留言	您好，我对贵公司的商品感兴趣~测试。	2016/6/2 14:52:58	删除 详细信息	来源
产品留言	您好，我对贵公司的商品感兴趣~测试。	2016/6/2 14:52:58	删除 详细信息	来源
产品留言	您好，我对贵公司的商品感兴趣~测试。	2016/6/2 14:52:58	删除 详细信息	来源
企业留言	你好。我对您公司的试验箱感兴趣	2016/6/1 8:58:39	删除 详细信息	
企业留言	你好。我对您公司的试验箱感兴趣	2016/6/1 8:58:39	删除 详细信息	
企业留言	你好。我对您公司的试验箱感兴趣	2016/6/1 8:58:39	删除 详细信息	

图 1.04-4

(c) 友情链接管理常见问题

1. 添加友情链接后需要多长时间审核通过？

审核会在您提交后的一个工作日内完成。

节 1.05 订阅信息管理

(a) 订阅信息管理

订阅信息是根据您填写的**关键字**，以及**区域**，对所有我们资讯和产品库进行筛选，并且根据您填写的邮箱，为您定期发送您关心的关键词的招标信息。

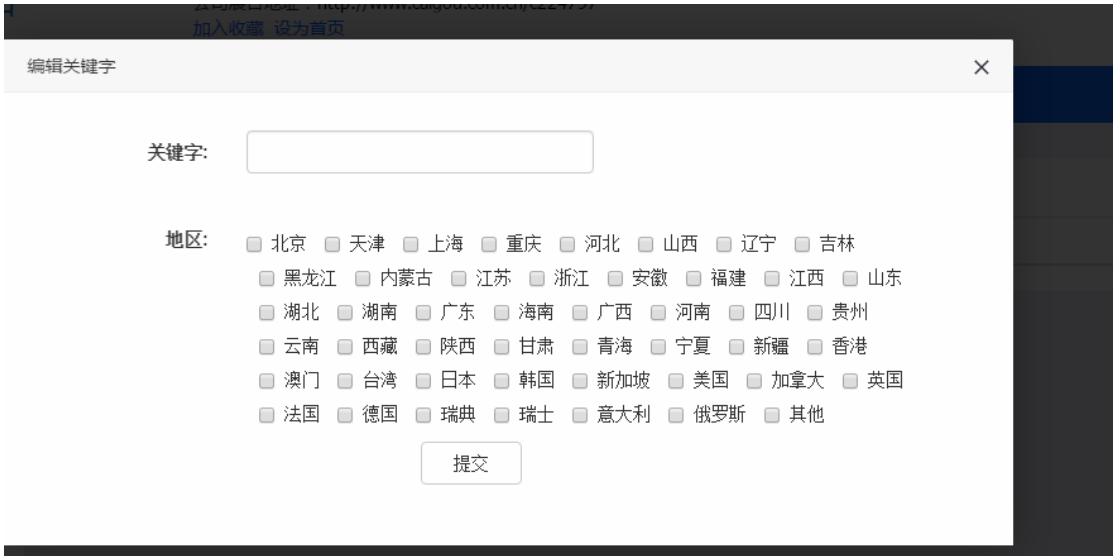


图 1.05-1

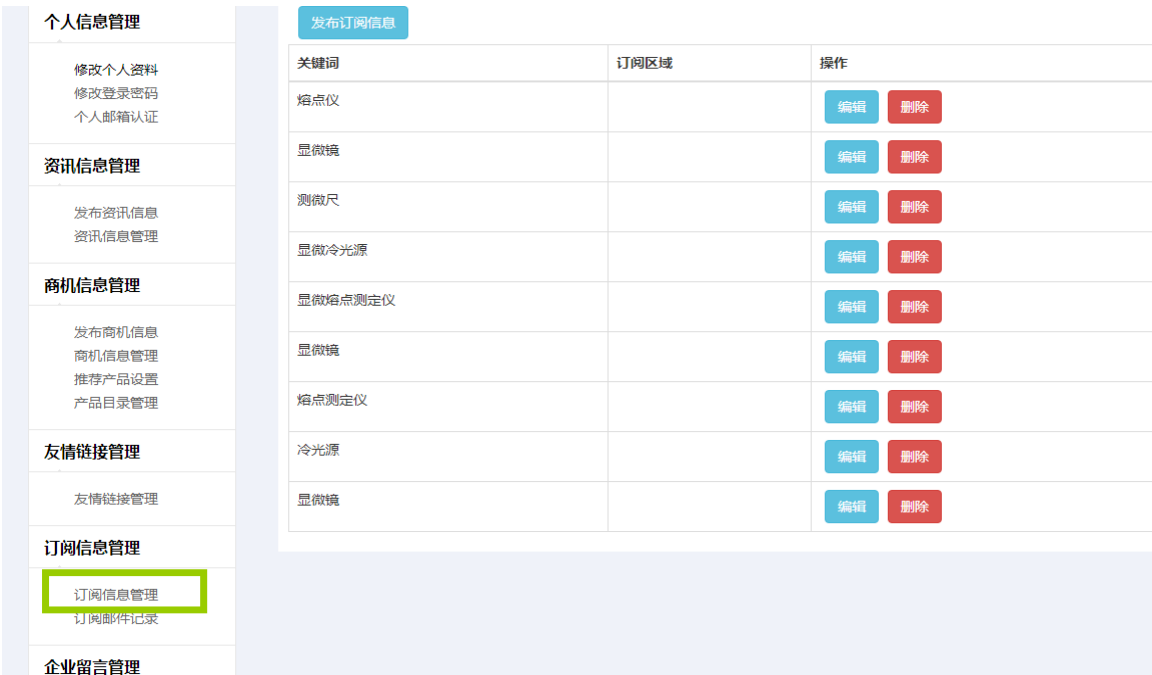


图 1.05-1

(b) 订阅邮件记录

如果给您发送过邮件后，邮件记录会显示在如下图。



图 1.05-3

节 1.06 易拨通管理

如果您开通了易拨通，我的展台页面就会有易拨通管理界面。点击我的易拨通后，会详细显示你绑定的电话号码、开通时间、结束时间、通话记录、总次数、已消费、剩余数。要注意的是点击通话记录。



图 1.06-1

会直接跳转到通话记录界面。如果您想直接查看通话记录也可以点击易拨通通话记录，如下图所示。

类型	公司名称	主叫号码	被叫号码	地区	通话时间	结束时间	余额	主叫时长	被叫时长	通话状态
400	中国教育装备采购网			北京-北京	2016/2 17:50:53	2016/2 17:52:28	1.5800	95	16	成功

图 1.06-2